

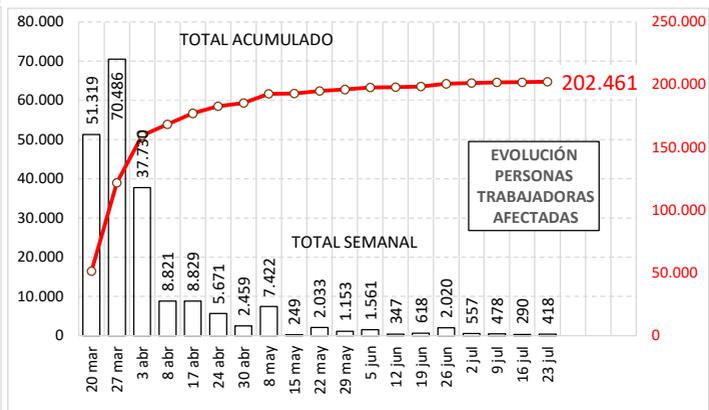
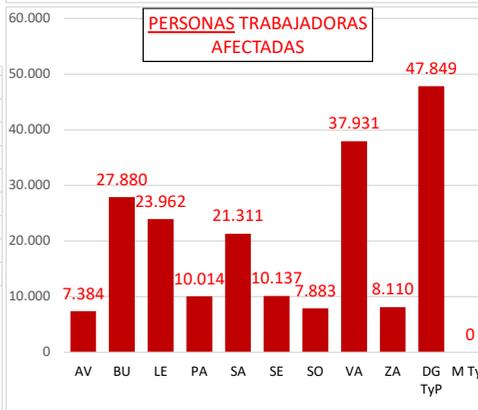
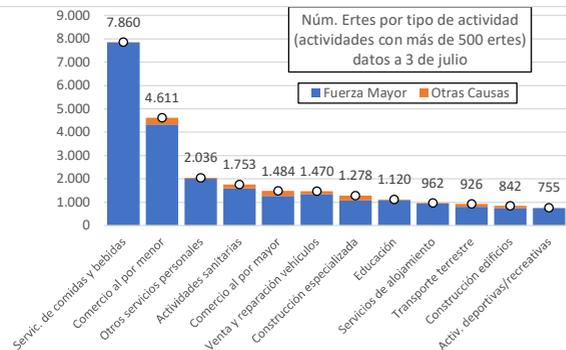
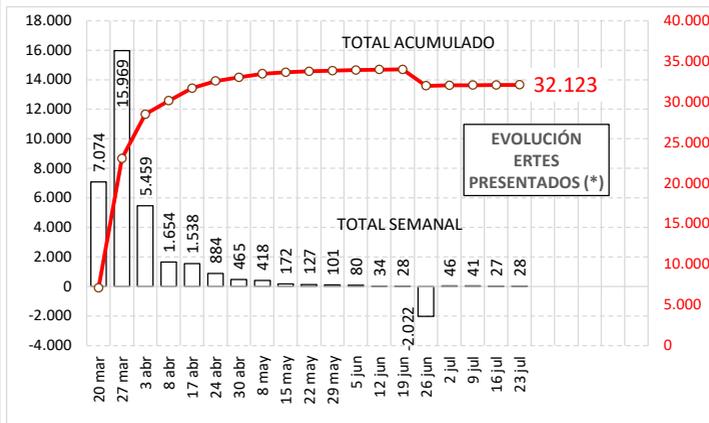
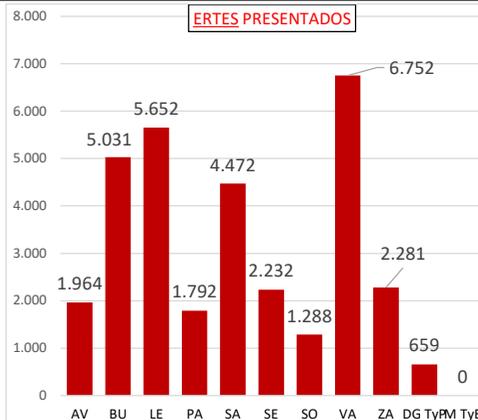


CASTILLA Y LEÓN. EXPEDIENTES DE REGULACIÓN TEMPORAL DE EMPLEO -ERTES-

Situación de los ERTes por fuerza mayor derivada de la crisis del covid-19 hasta 23 de julio de 2020

(* Nota: Los datos que hasta el 19 de junio aparecían atribuidos al Ministerio de Trabajo y Economía Social, aparecen actualmente asignados a la autoridad laboral competente (provincia) que corresponda. Los datos a fecha 26 de junio han sido revisados y depurados, por lo que pueden apreciarse algunas diferencias con respecto a los datos históricos existentes.

LUGAR PRESENTACIÓN	ERTES PRESENTADOS	PERSONAS TRABAJADORAS
ÁVILA	1.964	7.384
BURGOS	5.031	27.880
LEÓN	5.652	23.962
PALENCIA	1.792	10.014
SALAMANCA	4.472	21.311
SEGOVIA	2.232	10.137
SORIA	1.288	7.883
VALLADOLID	6.752	37.931
ZAMORA	2.281	8.110
DG.TyPRL	659	47.849
M. TyE (no disp.)	-	-
TOTAL	32.123	202.461



Elaboración propia CES. Datos JCYL

M. TyE = Ministerio de Trabajo y Economía Social

DG.TyPRL = Dirección General de Trabajo y Prevención de Riesgos Laborales

25/07/2020

CUADERNOS PARA LA RECONSTRUCCIÓN ECONÓMICA Y SOCIAL

<http://cres.cescyl.es>



8.8 Proteger los derechos laborales y promover un entorno de trabajo seguro y sin riesgos para todos los trabajadores, incluidos los trabajadores migrantes, en particular las mujeres migrantes y las personas con empleos precarios



#ReconstrccionJusta

@cescyl